


ПУ“ПОЛЕТАРАЦ“  
СТАРА ПАЗОВА В.ХУРБАНА 13  
10.01.2022

Дел.бр. 23

Предмет: Образложење финансијски план за 2022.годину  
(текући издаци) БУЏЕТСКА И ДОДАТНА СРЕДСТВА

- 411,412-позиције су повећане за 7%у односу на плату за 8/21на годишњем нивоу за 2022.г.са параметрима који ће се примењивати у 2022.г.
- 4143-средства планирана уколико неко од запослених оде у пензију и помоћ у случају смрти
- 4144-лечење запослених помоћ
- 4151-средстава за превоз са и на посао према постојећим потребама
- 4161- јубиларне награде према списку запослених који су стекли право на награду
- 4211-трошкови платног промета
- 4212-енергетске услуге(струја и гас)према реалним потребама за 2022.годину
- 4213-комуналне услуге су за стварним потребама 2022.г.
- 4214- услуге комуникација према реалним потребама за 2022.г.
- 4215-осигурање зграда и запослених према реалним потребама за 2022.годину
- 4216-закуп просторија пословних просторија према потребама за 2022.годину
- 4221-службена путовања ако неко буде послат на службени пут
- 4232-услуге одржавања софтвера и рачунара стварним потребама за 2022.г
- 4233- стручно усавршавање запослених и њихово образовање ако за то буде постојала потреба према реалним потребама за 2022.годину као и испити за лиценцу радника који стекну право да га полагају
- 4234-услуге рекламе и објаве тендера
- 4235-правно заступање пред домаћим судовима уведено због накнаде јавним извршитељима
- 4237-репрезентација и поклони за децу запослени за новогодишње празнике
- 4239-уговори о делу планирани према потребама и осигурање деце –родитељски динар 499.000,00
- 4242-услуге културе
- 4243-специјализоване медицинске услуге (санитарне) неопходне за функционисање према потребама за 2022.годину
- 4249-остале специјализоване услуге (медицинске,противпожарне и услуге заштите на раду) према реалним потребама за 2022.годину
- 4251-текуће одржавање зграда и објеката(све врсте радова ,кречења и остали радови везани за објекте) према реалним потребама за 2022.годину .
- 4252-одржавање опреме према потребама за 2022.годину
- 4261-административни канцеларијски материјал и радне униформе према потребама за 2022.годину
- 4263-материјал за усавршавање запослених према потребама за 2022.годину
- 4264-гориво према реалним потребама за 2022.годину
- 4266-материјал за децу и играчке(потрошни материјал ) према потребама за 2022.годину
- 4267-медицински материјал према реалним потребама за 2022.годину
- 4268-санитарије и храна према реалним потребама за 2022.годину за потребе новоуписане деце и отварање нових група и припремање оброка за школе
- 4269-потрошни материјал и ситан инвентар према реалним потребама за 2022.годину
- 4651-уплата у Буџет за накнаду за инвалиде због недовољног броја инвалида за 2022.годину
- 4821-порези према потребама за 2022.годину
- 4831-новчане накнаде запосленима уколико још неко није примио накнаду за заостале путне трошкове и напата по основу извршења по тужбама за путне трошкове
- 4851-накнаде штете запосленима нанете од стране државних органа
- 5122- према реалним потребама за 2022.годину,намештај,рачунари,опремаза домаћинство и угоститељство за 2022.г.



В.Д.ДИРЕКТОРА  
ЈЕЛЕНА ИВАНЧЕВИЋ

NENAD ŽIVANOVIĆ

PU POLETARAC

STARA PAZOVA

V HURBANA 12

10.01.2022.

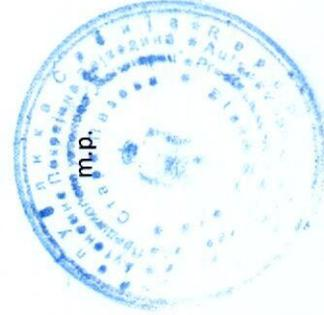
gen. Op

ODELJENJE ZA FINANSIJE  
OPŠTINA STARA PAZOVA

23

TABELA OČEKIVANIH PRIHODA PO KONTIMA I IZVORIMA FINANSIRANJA-FINANSIJSKI PLAN 2022. G.

	BUDŽET 01	SOPSTVENA 04	ostala sredstva	UKUPNO 2022
791111	280.932.000			01
733156			14.900.000	07
742351			499.000	16
742351		2.275.000		04
733252				07
	280.932.000	2.275.000	15.399.000	298.606.000



V.D. DIREKTORA

JELENA IVANČEVIĆ

NENAD ŽIVANOVIĆ

1. ПРОГРАМ

<b>Назив програма:</b>	Програм 8. Предшколско васпитање
<b>Шифра програма:</b>	2002
<b>Сектор:</b>	Образовање
<b>Сврха:</b>	Омогућавање обухвата предшколске деце у вртићима.
<b>Основе:</b>	ФУНКЦИОНИСАЊЕ ПРЕДШКОЛСКЕ УСТАНОВЕ
<b>Опис:</b>	НОРМАЛНО ФУНКЦИОНИСАЊЕ ПРЕДШКОЛСКЕ УСТАНОВЕ
<b>Назив организационе јединице/Буџетски корисник:</b>	ПУ "ПОЛЕТАРАЦ"
<b>Одговорно лице за спровођење програма:</b>	ЈЕЛЕНА ИВАЊЧЕВИЋ

Циљ *	Назив индикатора	Вредност у базној години (2020)	Очекивана вредност у 2021. години	Циљана вредност у 2022. години	Циљана вредност у 2023. години	Циљана вредност у 2024. години	Извор верификације
1	Обухват деце предшколским васпитањем и образовањем	870м/896ж	880м/916ж	836м/859ж			преглед броја деце-евиденција

Циљ	Назив индикатора	Вредност у базној години (2020)	Очекивана вредност у 2021. години	Циљана вредност у 2022. години	Циљана вредност у 2023. години	Циљана вредност у 2024. години	Извор верификације
2							

Циљ	Назив индикатора	Вредност у базној години (2020)	Очекивана вредност у 2021. години	Циљана вредност у 2022. години	Циљана вредност у 2023. години	Циљана вредност у 2024. години	Извор верификације



## ПЛАНИРАНА СРЕДСТВА ЗА ПРОГРАМ

Рбр.	Кonto	ОПИС	Вредност у базној години (2020)		Очекивана вредност у 2021. години		Вредност у 2022. години		Вредност у 2023. години		Вредност у 2024. години		Укупно (2022-2024)	
			Приходи из буџета	Приходи из осталих извора	Приходи из буџета	Приходи из осталих извора	Приходи из буџета	Приходи из осталих извора	Приходи из буџета	Приходи из осталих извора	Приходи из буџета	Приходи из осталих извора	Приходи из буџета	Приходи из осталих извора
1	2	3	4	5	6	7	8	9	10	11	12	13	14=(8+10+12)	15=(9+11+13)
32	730000	ДОНАЦИЈЕ, ПОМОЋИ И ТРАНСФЕРИ (33 + 36 + 41)		10.850.513		14.300.000		14.900.000						14.900.000
33	731000	ДОНАЦИЈЕ ОД ИНОСТРАНИХ ДРЖАВА (34 + 35)												
34	731100	Текуће донације од иностраних држава												
41	733000	ТРАНСФЕРИ ОД ДРУГИХ НИВОА ВЛАСТИ (42 + 43)		10.850.513		14.300.000		14.900.000						14.900.000
42	733100	Текући трансфери од других нивоа власти		10.850.513		14.300.000		14.900.000						14.900.000
44	740000	ДРУГИ ПРИХОДИ (45 + 52 + 57 + 64 + 67)		2.852.252		2.774.000		2.774.000						2.774.000
52	742000	ПРИХОДИ ОД ПРОДАЈЕ ДОБАРА И УСЛУГА (од 53 до 56)		2.852.252		2.774.000		2.774.000						2.774.000
55	742300	Споредне продаје добара и услуга које врше државне нетржишне јединице		2.852.252		2.774.000		2.774.000						2.774.000
78	790000	ПРИХОДИ ИЗ БУЏЕТА (79)	235.944.076			264.990.000	280.932.000						280.932.000	
79	791000	ПРИХОДИ ИЗ БУЏЕТА (80)	235.944.076			264.990.000	280.932.000						280.932.000	
80	791100	Приходи из буџета	235.944.076			264.990.000	280.932.000						280.932.000	
146		УКУПНИ ПРИХОДИ, ПРИМАЊА И ПРЕНЕТА СРЕДСТВА ИЗ ПРЕТХОДНЕ ГОДИНЕ (1 + 8 + 81 + 106)	235.944.076	14.159.611	264.990.000	17.074.000	280.932.000	17.674.000					280.932.000	17.674.000
147	400000	ТЕКУЋИ РАСХОДИ (148+156+211+226+250+263+279+294)	234.323.290	13.274.096	258.640.000	17.074.000	278.952.000	17.674.000					278.952.000	17.674.000
148	410000	РАСХОДИ ЗА ЗАПОСЛЕНЕ (149+151+155+157+162+164)	200.712.220		219.854.000		234.450.000						234.450.000	
149	411000	ПЛАТЕ, ДОДАЦИ И НАКНАДЕ ЗАПОСЛЕНИХ (ЗАРАДЕ) (150)	161.719.922		175.438.000		188.900.000						188.900.000	
150	411100	Плате, додаци и накнаде запослених	161.719.922		175.438.000		188.900.000						188.900.000	
151	412000	СОЦИЈАЛНИ ДОПРИНОСИ НА ТЕРЕТ ПОСЛОДАВЦА (од 152 до 154)	26.926.367		29.416.000		31.450.000						31.450.000	
152	412100	Допринос за пензијско и инвалидско осигурање	18.597.791		20.400.000		21.800.000						21.800.000	
153	412200	Допринос за здравствено осигурање	8.328.576		9.016.000		9.650.000						9.650.000	
157	414000	СОЦИЈАЛНА ДАВАЊА ЗАПОСЛЕНИМА (од 158 до 161)	2.390.366		1.300.000		1.600.000						1.600.000	
160	414300	Отпремине и помоћи	2.192.449		1.100.000		1.200.000						1.200.000	

## ПЛАНИРАНА СРЕДСТВА ЗА ПРОГРАМ

Рбр.	Кonto	ОПИС	Вредност у базној години (2020)		Очекивана вредност у 2021. години		Вредност у 2022. години		Вредност у 2023. години		Вредност у 2024. години		Укупно (2022-2024)	
			Приходи из буџета	Приходи из осталих извора	Приходи из буџета	Приходи из осталих извора	Приходи из буџета	Приходи из осталих извора	Приходи из буџета	Приходи из осталих извора	Приходи из буџета	Приходи из осталих извора	Приходи из буџета	Приходи из осталих извора
1	2	3	4	5	6	7	8	9	10	11	12	13	14=(8+10+12)	15=(9+11+13)
161	414400	Помоћ у медицинском лечењу запосленог или чланова уже породице и друге помоћи запосленом	197.917		200.000		400.000				400.000		400.000	
162	415000	НАКНАДА ТРОШКОВА ЗА ЗАПОСЛЕНЕ (163)	7.834.196		10.500.000		10.000.000				10.000.000		10.000.000	
163	415100	Накнаде трошкова за запослене	7.834.196		10.500.000		10.000.000				10.000.000		10.000.000	
164	416000	НАГРАДЕ ЗАПОСЛЕНИМА И ОСТАЛИ ПОСЕБНИ РАСХОДИ (165)	1.841.369		3.200.000		2.500.000				2.500.000		2.500.000	
165	416100	Награде запосленима и остали посебни расходи	1.841.369		3.200.000		2.500.000				2.500.000		2.500.000	
166	420000	КОРИШЋЕЊЕ УСЛУГА И РОБА (167 + 175 + 181 + 190 + 198 + 201)	28.424.198	12.260.646	38.526.000	15.339.000	43.420.000	16.139.000			43.420.000		43.420.000	16.139.000
167	421000	СТАЛНИ ТРОШКОВИ (од 168 до 174)	13.624.247	2.456.018	19.585.000	1.380.000	19.395.000	1.380.000			19.395.000		19.395.000	1.380.000
168	421100	Трошкови платног промета и банкарских услуга		252.069	30.000	380.000	200.000	380.000			200.000		200.000	380.000
169	421200	Енергетске услуге	6.939.888	2.203.949	11.000.000	1.000.000	10.760.000	1.000.000			10.760.000		10.760.000	1.000.000
170	421300	Комуналне услуге	847.400		1.300.000		1.300.000				1.300.000		1.300.000	
171	421400	Услуге комуникација	833.480		1.395.000		1.365.000				1.365.000		1.365.000	
172	421500	Трошкови осигурања	412.555		560.000		470.000				470.000		470.000	
173	421600	Закуп имовине и опреме	4.590.924		5.300.000		5.300.000				5.300.000		5.300.000	
175	422000	ТРОШКОВИ ПУТОВАЊА (од 176 до 180)	97.181	65.121		490.000	240.000	540.000			240.000		240.000	540.000
176	422100	Трошкови службених путовања у земљи	97.181	65.121		490.000	240.000	540.000			240.000		240.000	540.000
181	423000	УСЛУГЕ ПО УГОВОРУ (од 182 до 189)	3.010.339	536.369	2.710.000	1.119.000	2.730.000	1.229.000			2.730.000		2.730.000	1.229.000
183	423200	Компјутерске услуге	22.219		750.000	50.000	700.000	50.000			700.000		700.000	50.000
184	423300	Услуге образовања и усавршавања запослених	128.430	49.530	300.000	320.000	300.000	380.000			300.000		300.000	380.000
185	423400	Услуге информисања	67.638		130.000		130.000				130.000		130.000	
186	423500	Стручне услуге			230.000		170.000				170.000		170.000	
188	423700	Репрезентација	991.465		1.150.000		1.250.000				1.250.000		1.250.000	

## ПЛАНИРАНА СРЕДСТВА ЗА ПРОГРАМ

Рбр.	Кonto	ОПИС	Вредност у базној години (2020)		Очекивана вредност у 2021. години		Вредност у 2022. години		Вредност у 2023. години		Вредност у 2024. години		Укупно (2022-2024)	
			Приходи из буџета	Приходи из осталих извора	Приходи из буџета	Приходи из осталих извора	Приходи из буџета	Приходи из осталих извора	Приходи из буџета	Приходи из осталих извора	Приходи из буџета	Приходи из осталих извора	Приходи из буџета	Приходи из осталих извора
1	2	3	4	5	6	7	8	9	10	11	12	13	14=(8+10+12)	15=(9+11+13)
189	423900	Остале опште услуге	1.800.587	486.839	150.000	749.000	180.000	799.000					180.000	799.000
190	424000	СПЕЦИЈАЛИЗОВАНЕ УСЛУГЕ (од 191 до 197)	1.755.489	4.800	2.200.000		1.950.000						1.950.000	
192	424200	Услуге образовања, културе и спорта												
193	424300	Медицинске услуге	952.600		1.300.000		1.300.000						1.300.000	
197	424900	Остале специјализоване услуге	802.889	4.800	900.000		650.000						650.000	
198	425000	ТЕКУЋЕ ПОПРАВКЕ И ОДРЖАВАЊЕ (199 + 200)	1.437.777	90.000	4.055.000	100.000	2.985.000	100.000					2.985.000	100.000
199	425100	Текуће поправке и одржавање зграда и објеката	306.060		2.070.000		1.210.000						1.210.000	
200	425200	Текуће поправке и одржавање опреме	1.131.717	90.000	1.985.000	100.000	1.775.000	100.000					1.775.000	100.000
201	426000	МАТЕРИЈАЛ (од 202 до 210)	8.499.165	9.108.338	9.976.000	12.250.000	16.120.000	12.890.000					16.120.000	12.890.000
202	426100	Административни материјал	555.342		1.210.000		1.210.000						1.210.000	
204	426300	Материјали за образовање и усавршавање запослених	186.190	102.600	260.000	100.000	260.000	140.000					260.000	140.000
205	426400	Материјали за саобраћај	640.000	7.703	700.000	50.000	700.000	50.000					700.000	50.000
207	426600	Материјали за образовање, културу и спорт	571.472		630.000		130.000						130.000	
208	426700	Медицински и лабораторијски материјали	259.629		320.000		320.000						320.000	
209	426800	Материјали за одржавање хигијене и угоститељство	5.269.573	8.998.035	5.746.000	12.100.000	12.700.000	12.700.000					12.700.000	12.700.000
210	426900	Материјали за посебне намене	1.016.959		1.110.000		800.000						800.000	
263	460000	ДОНАЦИЈЕ, ДОТАЦИЈЕ И ТРАНСФЕРИ (264 + 267 + 270 + 273 + 276)		486.815		550.000		850.000						850.000
276	465000	ОСТАЛЕ ДОТАЦИЈЕ И ТРАНСФЕРИ (277 + 278)		486.815		550.000		850.000						850.000
277	465100	Остале текуће донације и трансфери		486.815		550.000		850.000						850.000
294	480000	ОСТАЛИ РАСХОДИ (295 + 298 + 302 + 304 + 307 + 309)	5.186.872	526.635	260.000	1.185.000	1.062.000	685.000					1.062.000	685.000
298	482000	ПОРЕЗИ, ОБАВЕЗНЕ ТАКСЕ И КАЗНЕ (од 299 до 301)		104.287	210.000	200.000	220.000	200.000					220.000	200.000
299	482100	Остали порези		78.011	150.000	150.000	140.000	150.000					140.000	150.000



ПЛАНИРАНА СРЕДСТВА ЗА ПРОГРАМ

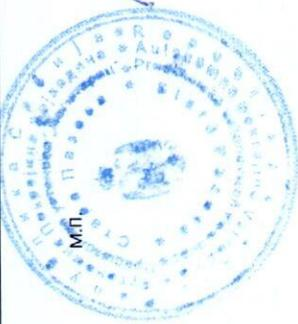
Рбр.	Конто	ОПИС	Вредност у базној години (2020)		Очекивана вредност у 2021. години		Вредност у 2022. години		Вредност у 2023. години		Вредност у 2024. години		Укупно (2022-2024)	
			Приходи из буџета	Приходи из осталих извора	Приходи из буџета	Приходи из осталих извора	Приходи из буџета	Приходи из осталих извора	Приходи из буџета	Приходи из осталих извора	Приходи из буџета	Приходи из осталих извора	Приходи из буџета	Приходи из осталих извора
1	2	3	4	5	6	7	8	9	10	11	12	13	14=(8+10+12)	15=(9+11+13)
01	Приходи из буџета			235.944.076		264.990.000		280.932.000						280.932.000
04	Сопствени приходи буџетских корисника			2.852.252		2.275.000		2.275.000						2.275.000
07	Трансфери од других нивоа власти			2.852.252		14.300.000		14.900.000						14.900.000
16	Родитељски динар за ваннаставне активности			456.846		499.000		499.000						499.000
УКУПНО ЗА:				242.105.426		282.064.000		298.606.000						298.606.000
Разлика (укупни расходи и издаци - укупни извори)				7.112.746										

ЛИСТА ПРОГРАМСКИХ АКТИВНОСТИ/ПРОЈЕКТА У ОКВИРУ ПРОГРАМА

Рбр.	Назив програмских активности и пројеката у оквиру програма по буџетским корисницима	Вредност у базној години (2020)		Очекивана вредност у 2021. години		Вредност у 2022. години		Вредност у 2023. години		Вредност у 2024. години		Укупно (2022-2024)	
		Буџетска средства	Средства из осталих извора	Буџетска средства	Средства из осталих извора	Буџетска средства	Средства из осталих извора	Буџетска средства	Средства из осталих извора	Буџетска средства	Средства из осталих извора	Буџетска средства	Средства из осталих извора
1	2	3	4	5	6	7	8	9	10	11	12	13	14
	2002-0002 Функционисање и остваривање предшколског васпитања и образовања (ПУ ПОЛЕТАРАЦ)	235.944.076	13.274.096	264.990.000	17.074.000	280.932.000	17.674.000	0	0	0	0	280.932.000	17.674.000
УКУПНО ЗА:		235.944.076	13.274.096	264.990.000	17.074.000	280.932.000	17.674.000					280.932.000	17.674.000

ПЛАНИРАНА СРЕДСТВА ЗА ПРОГРАМ

Рбр.	Контно	ОПИС	Вредност у базној години (2020)		Очекивана вредност у 2021. години		Вредност у 2022. години		Вредност у 2023. години		Вредност у 2024. години		Укупно (2022-2024)	
			Приходи из буџета	Приходи из осталих извора	Приходи из буџета	Приходи из осталих извора	Приходи из буџета	Приходи из осталих извора	Приходи из буџета	Приходи из осталих извора	Приходи из буџета	Приходи из осталих извора	Приходи из буџета	Приходи из осталих извора
1	2	3	4	5	6	7	8	9	10	11	12	13	14	15



НЕНАД ЖИВАНОВИЋ

*Knezevich O.*

КНЕЖЕВИЋ ОЛГА

В.Д.ДИРЕКТОРА ЈЕЛЕНА ИВАНЧЕВИЋ

*J. Ivančević*

Датум: 10.01.2022.

## 2. ПРОГРАМСКА АКТИВНОСТ

<b>Програм коме припада:</b>	Програм 8. Предшколско васпитање	
<b>Шифра и назив:</b>	2002-0002 Функционисање и остваривање предшколског васпитања и образовања	
<b>Функција:</b>	911 - Предшколско образовање	
<b>Назив организационе јединице/Буџетски корисник:</b>	ПУ ПОЛЕТАРАЦ	
<b>Сврха:</b>	Омогућавање обухвата предшколске деце у вртићима	
<b>Оснoв:</b>	ФУНКЦИОНИСАЊЕ ПРЕДШКОЛСКЕ УСТАНОВЕ	
<b>Опис:</b>	НОРМАЛНО ФУНКЦИОНИСАЊЕ ПРЕДШКОЛСКЕ УСТАНОВЕ	
<b>Мере и поглавље преговора о приступању ЕУ:</b>	НОРМАЛНО ФУНКЦИОНИСАЊЕ ПРЕДШКОЛСКЕ УСТАНОВЕ	
<b>Одговорно лице за спровођење прог. активности:</b>	ЈЕЛЕНА ИВАНЧЕВИЋ	

Циљ *	Назив индикатора	Вредност у базној години (2020)	Индикатори**				Извор верификације
			Очекивана вредност у 2021. години	Циљана вредност у 2022. години	Циљана вредност у 2023. години	Циљана вредност у 2024. години	
1	Број васпитача/васпитачица запослених у ПУ (разврстан по полу)	1м/135ж	1м/138ж	1м/138ж			ГОДИШЊИ ПРОГРАМ РАДА
	Унапређење квалитета предшколског образовања и васпитања						

Циљ	Назив индикатора	Вредност у базној години (2020)	Индикатори				Извор верификације
			Очекивана вредност у 2021. години	Циљана вредност у 2022. години	Циљана вредност у 2023. години	Циљана вредност у 2024. години	
2							

## ПЛАНИРАНА СРЕДСТВА ЗА ПРОГРАМСКУ АКТИВНОСТ

Рбр.	Конто	ОПИС	Вредност у базној години (2020)		Очекивана вредност у 2021. години		Вредност у 2022. години		Вредност у 2023. години		Вредност у 2024. години		Укупно (2022-2024)	
			Приходи из буџета	Приходи из осталих извора	Приходи из буџета	Приходи из осталих извора	Приходи из буџета	Приходи из осталих извора	Приходи из буџета	Приходи из осталих извора	Приходи из буџета	Приходи из осталих извора	Приходи из буџета	Приходи из осталих извора
1	2	3	4	5	6	7	8	9	10	11	12	13	14	15

## ПЛАНИРАНА СРЕДСТВА ЗА ПРОГРАМСКУ АКТИВНОСТ

Ррр.	Комто	ОПИС	Вредност у бизној години (2020)		Очекивана вредност у 2021. години		Вредност у 2022. години		Вредност у 2023. години		Вредност у 2024. години		Укупно (2022-2024)	
			Приходи из буџета	Приходи из осталих извора	Приходи из буџета	Приходи из осталих извора	Приходи из буџета	Приходи из осталих извора	Приходи из буџета	Приходи из осталих извора	Приходи из буџета	Приходи из осталих извора	Приходи из буџета	Приходи из осталих извора
1	2	3	4	5	6	7	8	9	10	11	12	13	14	15
1	300000	КАПИТАЛ, УТВРЂИВАЊЕ РЕЗУЛТАТА ПОСЛОВАЊА И ВАНБИЛАНСНА ЕВИДЕНЦИЈА (2+5)		456.846										
5	320000	УТВРЂИВАЊЕ РЕЗУЛТАТА ПОСЛОВАЊА (6)		456.846										
6	321000	УТВРЂИВАЊЕ РЕЗУЛТАТА ПОСЛОВАЊА (7)		456.846										
7	321300	Нераспоредени вишак прихода и примана или дефицит из ранијих година		456.846										
8	700000	ТЕКУЋИ ПРИХОДИ (9 + 32 + 44 + 69 + 74 + 78)	235.944.076	13.702.765	264.990.000	17.074.000	280.932.000	17.674.000					280.932.000	17.674.000
32	730000	ДОНАЦИЈЕ, ПОМОЋИ И ТРАНСФЕРИ (33 + 36 + 41)		10.850.513		14.300.000		14.900.000						14.900.000
33	731000	ДОНАЦИЈЕ ОД ИНОСТРАНИХ ДРЖАВА (34 + 35)												
34	731100	Текуће донације од иностраних држава												
41	733000	ТРАНСФЕРИ ОД ДРУГИХ НИВОА ВЛАСТИ (42 + 43)		10.850.513		14.300.000		14.900.000						14.900.000
42	733100	Текући трансфери од других нивоа власти		10.850.513		14.300.000		14.900.000						14.900.000
44	740000	ДРУГИ ПРИХОДИ (45 + 52 + 57 + 64 + 67)		2.852.252		2.774.000		2.774.000						2.774.000
52	742000	ПРИХОДИ ОД ПРОДАЈЕ ДОБАРА И УСЛУГА (од 53 до 56)		2.852.252		2.774.000		2.774.000						2.774.000
55	742300	Споредне продаје добара и услуга које врше државне нетржишне јединице		2.852.252		2.774.000		2.774.000						2.774.000
78	790000	ПРИХОДИ ИЗ БУЏЕТА (79)	235.944.076		264.990.000		280.932.000						280.932.000	
79	791000	ПРИХОДИ ИЗ БУЏЕТА (80)	235.944.076		264.990.000		280.932.000						280.932.000	
80	791100	Приходи из буџета	235.944.076		264.990.000		280.932.000						280.932.000	
146		УКУПНИ ПРИХОДИ, ПРИМАЊА И ПРЕНЕТА СРЕДСТВА ИЗ ПРЕТХОДНЕ ГОДИНЕ (1 + 8 + 81 + 106)	235.944.076	14.159.611	264.990.000	17.074.000	280.932.000	17.674.000					280.932.000	17.674.000
147	400000	ТЕКУЋИ РАСХОДИ (148+166+211+226+250+263+279+294)	234.323.290	13.274.096	258.640.000	17.074.000	278.932.000	17.674.000					278.932.000	17.674.000
148	410000	РАСХОДИ ЗА ЗАПОСЛЕНЕ (149+151+155+157+162+164)	200.712.220		219.854.000		234.450.000						234.450.000	
149	411000	ПЛАТЕ, ДОДАЦИ И НАКНАДЕ ЗАПОСЛЕНИХ (ЗАРАДЕ) (150)	161.719.922		175.438.000		188.900.000						188.900.000	
150	411100	Плате, додаци и накнаде запослених	161.719.922		175.438.000		188.900.000						188.900.000	

## ПЛАНИРАНА СРЕДСТВА ЗА ПРОГРАМСКУ АКТИВНОСТ

Рбр.	Код	ОПИС	Вредност у базној години (2020)		Очекивана вредност у 2021. години		Вредност у 2022. години		Вредност у 2023. години		Вредност у 2024. години		Укупно (2022-2024)	
			Приходи из буџета	Приходи из осталих извора	Приходи из буџета	Приходи из осталих извора	Приходи из буџета	Приходи из осталих извора	Приходи из буџета	Приходи из осталих извора	Приходи из буџета	Приходи из осталих извора	Приходи из буџета	Приходи из осталих извора
1	2	3	4	5	6	7	8	9	10	11	12	13	14=(8+10+12)	15=(9+11+13)
151	412000	СОЦИЈАЛНИ ДОПРИНОСИ НА ТЕРЕТ ПОСЛОДАВЦА (од 152 до 154)	26.926.367		29.416.000		31.450.000						31.450.000	
152	412100	Допринос за пензијско и инвалидско осигурање	18.597.791		20.400.000		21.800.000						21.800.000	
153	412200	Допринос за здравствено осигурање	8.328.576		9.016.000		9.650.000						9.650.000	
157	414000	СОЦИЈАЛНА ДАВАЊА ЗАПОСЛЕНИМА (од 158 до 161)	2.390.366		1.300.000		1.600.000						1.600.000	
160	414300	Отрепнине и помоћи	2.192.449		1.100.000		1.200.000						1.200.000	
161	414400	Помоћ у медицинском лечењу запосленог или чланова уже породице и друге помоћи запосленом	197.917		200.000		400.000						400.000	
162	415000	НАКНАДА ТРОШКОВА ЗА ЗАПОСЛЕНЕ (163)	7.834.196		10.500.000		10.000.000						10.000.000	
163	415100	Накнаде трошкова за запослене	7.834.196		10.500.000		10.000.000						10.000.000	
164	416000	НАГРАДЕ ЗАПОСЛЕНИМА И ОСТАЛИ ПОСЕБНИ РАСХОДИ (165)	1.841.369		3.200.000		2.500.000						2.500.000	
165	416100	Награде запосленима и остали посебни расходи	1.841.369		3.200.000		2.500.000						2.500.000	
166	420000	КОРИШЋЕЊЕ УСЛУГА И РОБА (167 + 175 + 181 + 190 + 198 + 201)	28.424.198	12.260.646	38.526.000	15.339.000	43.420.000	16.139.000					43.420.000	16.139.000
167	421000	СТАЛНИ ТРОШКОВИ (од 168 до 174)	13.624.247	2.456.018	19.585.000	1.380.000	19.395.000	1.380.000					19.395.000	1.380.000
168	421100	Трошкови платног промета и банкарских услуга		252.069	30.000	380.000	200.000	380.000					200.000	380.000
169	421200	Енергетске услуге	6.939.888	2.203.949	11.000.000	1.000.000	10.760.000	1.000.000					10.760.000	1.000.000
170	421300	Комуналне услуге	847.400		1.300.000		1.300.000						1.300.000	
171	421400	Услуге комуникација	833.480		1.395.000		1.365.000						1.365.000	
172	421500	Трошкови осигурања	412.555		560.000		470.000						470.000	
173	421600	Закуп имовине и опреме	4.590.924		5.300.000		5.300.000						5.300.000	
175	422000	ТРОШКОВИ ПУТОВАЊА (од 176 до 180)	97.181	65.121		490.000	240.000	540.000					240.000	540.000
176	422100	Трошкови службених путовања у земљи	97.181	65.121		490.000	240.000	540.000					240.000	540.000
181	423000	УСЛУГЕ ПО УГОВОРУ (од 182 до 189)	3.010.339	536.369	2.710.000	1.119.000	2.730.000	1.229.000					2.730.000	1.229.000
183	423200	компјутерске услуге	22.219		750.000	50.000	700.000	50.000					700.000	50.000

ПЛАНИРАНА СРЕДСТВА ЗА ПРОГРАМСКУ АКТИВНОСТ

Ррр.	Конто	ОПИС	Вредност у базној години (2020)		Очекивана вредност у 2021. години		Вредност у 2022. години		Вредност у 2023. години		Вредност у 2024. години		Укупно (2022-2024)	
			Приходи из буџета	Приходи из осталих извора	Приходи из буџета	Приходи из осталих извора	Приходи из буџета	Приходи из осталих извора	Приходи из буџета	Приходи из осталих извора	Приходи из буџета	Приходи из осталих извора	Приходи из буџета	Приходи из осталих извора
184	423300	Услуге образовања и усавршавања запослених	128.430	49.530	300.000	320.000	300.000	380.000					300.000	380.000
185	423400	Услуге информисања	67.638		130.000		130.000						130.000	
186	423500	Стручне услуге			230.000		170.000						170.000	
188	423700	Репрезентација	991.465		1.150.000		1.250.000						1.250.000	
189	423900	Остале опште услуге	1.800.587	486.839	150.000	749.000	180.000	799.000					180.000	799.000
190	424000	СПЕЦИЈАЛИЗОВАНЕ УСЛУГЕ (од 191 до 197)	1.755.489	4.800	2.200.000		1.950.000						1.950.000	
192	424200	Услуге образовања, културе и спорта												
193	424300	Медицинске услуге	952.600		1.300.000		1.300.000						1.300.000	
197	424900	Остале специјализоване услуге	802.889	4.800	900.000		650.000						650.000	
198	425000	ТЕКУЋЕ ПОПРАВКЕ И ОДРЖАВАЊЕ (199 + 200)	1.437.777	90.000	4.055.000	100.000	2.985.000	100.000					2.985.000	100.000
199	425100	Текуће поправке и одржавање зграда и објеката	306.060		2.070.000		1.210.000						1.210.000	
200	425200	Текуће поправке и одржавање опреме	1.131.717	90.000	1.985.000	100.000	1.775.000	100.000					1.775.000	100.000
201	426000	МАТЕРИЈАЛ (од 202 до 210)	8.499.165	9.108.338	9.976.000	12.250.000	16.120.000	12.890.000					16.120.000	12.890.000
202	426100	Административни материјал	555.342		1.210.000		1.210.000						1.210.000	
204	426300	Материјали за образовање и усавршавање запослених	186.190	102.600	260.000	100.000	260.000	140.000					260.000	140.000
205	426400	Материјали за саобраћај	640.000	7.703	700.000	50.000	700.000	50.000					700.000	50.000
207	426600	Материјали за образовање, културу и спорт	571.472		630.000		130.000						130.000	
208	426700	Медицински и лабораторијски материјали	259.629		320.000		320.000						320.000	
209	426800	Материјали за одржавање хигијене и угоститељство	5.269.573	8.998.035	5.746.000	12.100.000	12.700.000	12.700.000					12.700.000	12.700.000
210	426900	Материјали за посебне намене	1.016.959		1.110.000		800.000						800.000	
263	460000	ДОТАЦИЈЕ, ДОТАЦИЈЕ И ТРАНСФЕРИ (264 + 267 + 270 + 273 + 276)		486.815		550.000		850.000						850.000
276	465000	ОСТАЛЕ ДОТАЦИЈЕ И ТРАНСФЕРИ (277 + 278)		486.815		550.000		850.000						850.000
277	465100	Остале текуће доплате и трансфери		486.815		550.000		850.000						850.000

## ПЛАНИРАНА СРЕДСТВА ЗА ПРОГРАМСКУ АКТИВНОСТ

Рбр.	Кonto	ОПИС	Вредност у базној години (2020)		Очекивана вредност у 2021. години		Вредност у 2022. години		Вредност у 2023. години		Вредност у 2024. години		Укупно (2022-2024)	
			Приходи из буџета	Приходи из осталих извора	Приходи из буџета	Приходи из осталих извора	Приходи из буџета	Приходи из осталих извора	Приходи из буџета	Приходи из осталих извора	Приходи из буџета	Приходи из осталих извора	Приходи из буџета	Приходи из осталих извора
1	2	3	4	5	6	7	8	9	10	11	12	13	14=(8+10+12)	15=(9+11+13)
294	480000	ОСТАЛИ РАСХОДИ (295 + 298 + 302 + 304 + 307 + 309)	5.186.872	526.635	260.000	1.185.000	1.062.000	685.000	1.062.000	685.000	1.062.000		1.062.000	685.000
298	482000	ПОРЕЗИ, ОБАВЕЗНЕ ТАКСЕ И КАЗНЕ (од 299 до 301)		104.287	210.000	200.000	220.000	200.000	220.000	200.000			220.000	200.000
299	482100	Остали порези		78.011	150.000	150.000	140.000	150.000	140.000	150.000			140.000	150.000
300	482200	Обавезне таксе		26.276	60.000	50.000	80.000	50.000	80.000	50.000			80.000	50.000
302	483000	НОВЧАНЕ КАЗНЕ И ПЕНАЛИ ПО РЕШЕЊУ СУДОВА (303)	5.186.872	422.348	50.000	985.000	442.000	485.000	442.000	485.000			442.000	485.000
303	483100	Новчане казне и пенали по решењу судова	5.186.872	422.348	50.000	985.000	442.000	485.000	442.000	485.000			442.000	485.000
307	485000	НАКНАДА ШТЕТЕ ЗА ПОВРЕДЕ ИЛИ ШТЕТУ НАНЕТУ ОД СТРАНЕ ДРЖАВНИХ ОРГАНА (308)					400.000		400.000				400.000	
308	485100	Накнада штете за повреде или штету нанету од стране државних органа					400.000		400.000				400.000	
311	500000	ИЗДАЦИ ЗА НЕФИНАНСИЈСКУ ИМОВИНУ (312 + 334 + 343 + 346 + 354)	1.620.786		6.350.000		2.000.000		2.000.000				2.000.000	
312	510000	ОСНОВНА СРЕДСТВА (313 + 318 + 328 + 330 + 332)	1.620.786		6.350.000		2.000.000		2.000.000				2.000.000	
318	512000	МАШИНЕ И ОПРЕМА (од 319 до 327)	1.064.946		6.350.000		2.000.000		2.000.000				2.000.000	
320	512200	Административна опрема	1.064.946		6.350.000		2.000.000		2.000.000				2.000.000	
332	515000	НЕМАТЕРИЈАЛНА ИМОВИНА (333)	555.840											
333	515100	Нематеријална имовина	555.840											
405		УКУПНИ РАСХОДИ И ИЗДАЦИ (147 + 311 + 357)	235.944.076	13.274.096	264.990.000	17.074.000	280.932.000	17.674.000	280.932.000	17.674.000			280.932.000	17.674.000
		Разлика (146-405) / Укупни приходи, примљена и пренета средства - Укупни расходи и издаци		885.515										

ПЛАНИРАНА СРЕДСТВА ЗА ПРОГРАМСКУ АКТИВНОСТ

Рбр.	Код	ОПИС	Вредност у базној години (2020)		Очекивана вредност у 2021. години		Вредност у 2022. години		Вредност у 2023. години		Вредност у 2024. години		Укупно (2022-2024)	
			Приходи из буџета	Приходи из осталих извора	Приходи из буџета	Приходи из осталих извора	Приходи из буџета	Приходи из осталих извора	Приходи из буџета	Приходи из осталих извора	Приходи из буџета	Приходи из осталих извора	Приходи из буџета	Приходи из осталих извора
1	2	3	4	5	6	7	8	9	10	11	12	13	14	15

Шифра	Извори финансирања програмске активности	Вредност у базној години (2020)	Очекивана вредност у 2021. години	Вредност у 2022. години	Вредност у 2023. години	Вредност у 2024. години	Укупно (2022-2024)
1	2	3	4	5	6	7	8=(5+6+7)
01	Приходи из буџета	235.944.076	264.990.000	280.932.000			280.932.000
04	Сопствени приходи буџетских корисника	2.852.252	2.275.000	2.275.000			2.275.000
07	Трансфери од других нивоа власти	2.852.252	14.300.000	14.900.000			14.900.000
16	Родитељски динар за ваннаставне активности	456.846	499.000	499.000			499.000
<b>УКУПНО ЗА:</b>	<b>2002-0002 Функционисање и остваривање предшколског васпитања и образовања</b>	<b>242.105.426</b>	<b>282.064.000</b>	<b>298.606.000</b>			<b>298.606.000</b>
	Разлика ( укупни расходи и издаци - укупни извори )	7.112.746					

\* 1-3 циља за сваку програмску активност

\*\* 1-3 индикатора исхода/излазног резултата за сваки циљ

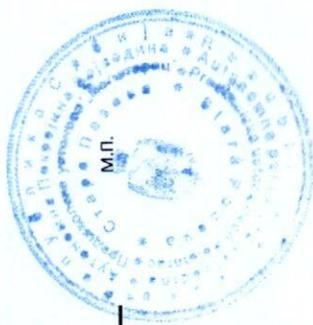
ПЛАНИРАНА СРЕДСТВА ЗА ПРОГРАМСКУ АКТИВНОСТ

Рбр.	Контно	ОПИС	Вредност у базној години (2020)		Очекивана вредност у 2021. години		Вредност у 2022. години		Вредност у 2023. години		Вредност у 2024. години		Укупно (2022-2024)	
			Приходи из буџета	Приходи из осталих извора	Приходи из буџета	Приходи из осталих извора	Приходи из буџета	Приходи из осталих извора	Приходи из буџета	Приходи из осталих извора	Приходи из буџета	Приходи из осталих извора	Приходи из буџета	Приходи из осталих извора
1	2	3	4	5	6	7	8	9	10	11	12	13	14	15

\* 1-3 циља за сваку програмску активност

\*\* 1-3 индикатора исхода/излазног резултата за сваки циљ

Датум: 10.01.2022.



М.П.  
 \_\_\_\_\_  
 НЕНАД ЖИВАНОВИЋ

КНЕЖЕВИЋ  
 ОЛГА  
 \_\_\_\_\_  
*Olga Knjazevic*

В.Д.ДИРЕКТОРА ЈЕЛЕНА ИВАНЧЕВИЋ  
 \_\_\_\_\_  
*Jelena Ivanchevic*

**Т1 - УКУПАН БРОЈ ЗАПОСЛЕНИХ ЧИЈЕ СЕ ПЛАТЕ ФИНАНСИРАЈУ ИЗ СВИХ ИЗВОРА НА ЕКОНОМСКИМ КЛАСИФИКАЦИЈАМА 411 И 412**

Табела 1.

Редни број	Директни и индиректни корисници буџетских средстава локалне власти	Укупан број запослених у октобру 2021. године												Укупан број запослених у октобру 2021. године			Укупан број запослених до 1. децембра 2022. године			Укупан број запослених до 1. децембра 2022. године			Укупан број запослених до 1. децембра 2022. године		
		Број запослених у октобру 2021. године		Број запослених у октобру 2021. године		Број запослених у октобру 2021. године		Број запослених у октобру 2021. године		Број запослених у октобру 2021. године		Број запослених у октобру 2021. године		Број запослених у октобру 2021. године		Број запослених у октобру 2021. године		Број запослених у октобру 2021. године		Број запослених у октобру 2021. године		Број запослених у октобру 2021. године		Број запослених у октобру 2021. године	
		Број запослених на неодређено	Укупан број запослених	Број запослених на неодређено	Укупан број запослених	Број запослених на неодређено	Укупан број запослених	Број запослених на неодређено	Укупан број запослених	Број запослених на неодређено	Укупан број запослених	Број запослених на неодређено	Укупан број запослених	Број запослених на неодређено	Укупан број запослених	Број запослених на неодређено	Укупан број запослених	Број запослених на неодређено	Укупан број запослених	Број запослених на неодређено	Укупан број запослених	Број запослених на неодређено	Укупан број запослених	Број запослених на неодређено	Укупан број запослених
1	2	3	4	5(3+4)	6	7	8(6+7)	9	10	11	12	13	14(12+13)	15	16	17(15+16)	18	19	20(18+19)	21	22	23(21+22)			
1	Органи и службе локалне власти	0	0	0	0	0	0	0	0	0	0	0	0	0	0	0	0	0	0	0	0	0	0	0	0
	Изабрана лица	0	0	0	0	0	0	0	0	0	0	0	0	0	0	0	0	0	0	0	0	0	0	0	0
	Постављена лица	0	0	0	0	0	0	0	0	0	0	0	0	0	0	0	0	0	0	0	0	0	0	0	0
	Запослени	0	0	0	0	0	0	0	0	0	0	0	0	0	0	0	0	0	0	0	0	0	0	0	0
2	Установе културе	0	0	0	0	0	0	0	0	0	0	0	0	0	0	0	0	0	0	0	0	0	0	0	0
	Постављена лица	0	0	0	0	0	0	0	0	0	0	0	0	0	0	0	0	0	0	0	0	0	0	0	0
	Запослени	0	0	0	0	0	0	0	0	0	0	0	0	0	0	0	0	0	0	0	0	0	0	0	0
3	Остале установе из области јавних служби које се финансирају из буџета (навести назив установе):	0	0	0	0	0	0	0	0	0	0	0	0	0	0	0	0	0	0	0	0	0	0	0	0
	1. Постављена лица	0	0	0	0	0	0	0	0	0	0	0	0	0	0	0	0	0	0	0	0	0	0	0	0
	Запослени	0	0	0	0	0	0	0	0	0	0	0	0	0	0	0	0	0	0	0	0	0	0	0	0
	2. Постављена лица	0	0	0	0	0	0	0	0	0	0	0	0	0	0	0	0	0	0	0	0	0	0	0	0
	Запослени	0	0	0	0	0	0	0	0	0	0	0	0	0	0	0	0	0	0	0	0	0	0	0	0
	3. Постављена лица	0	0	0	0	0	0	0	0	0	0	0	0	0	0	0	0	0	0	0	0	0	0	0	0
	Запослени	0	0	0	0	0	0	0	0	0	0	0	0	0	0	0	0	0	0	0	0	0	0	0	0
	4. Постављена лица	0	0	0	0	0	0	0	0	0	0	0	0	0	0	0	0	0	0	0	0	0	0	0	0
	Запослени	0	0	0	0	0	0	0	0	0	0	0	0	0	0	0	0	0	0	0	0	0	0	0	0
	5. Постављена лица	0	0	0	0	0	0	0	0	0	0	0	0	0	0	0	0	0	0	0	0	0	0	0	0
	Запослени	0	0	0	0	0	0	0	0	0	0	0	0	0	0	0	0	0	0	0	0	0	0	0	0
4	Дирекције основане од стране локалне власти	0	0	0	0	0	0	0	0	0	0	0	0	0	0	0	0	0	0	0	0	0	0	0	0
	Постављена лица	0	0	0	0	0	0	0	0	0	0	0	0	0	0	0	0	0	0	0	0	0	0	0	0
	Запослени	0	0	0	0	0	0	0	0	0	0	0	0	0	0	0	0	0	0	0	0	0	0	0	0
5	Месне заједнице	0	0	0	0	0	0	0	0	0	0	0	0	0	0	0	0	0	0	0	0	0	0	0	0
	Изабрана лица	0	0	0	0	0	0	0	0	0	0	0	0	0	0	0	0	0	0	0	0	0	0	0	0
	Запослени	0	0	0	0	0	0	0	0	0	0	0	0	0	0	0	0	0	0	0	0	0	0	0	0
6	Прелазне установе	190	35	225	15	3	18	205	38	243	209	34	243	27	20	47	18	19	20	236	34	270			
	Постављена лица	0	0	0	0	0	0	0	0	0	0	0	0	0	0	0	0	0	0	0	0	0	0	0	0
	Запослени	190	35	225	15	3	18	205	38	243	209	34	243	27	20	47	18	19	20	236	34	270			
	Нове установе и органи (навести назив установа и)	0	0	0	0	0	0	0	0	0	0	0	0	0	0	0	0	0	0	0	0	0	0	0	0
	1. Постављена лица	0	0	0	0	0	0	0	0	0	0	0	0	0	0	0	0	0	0	0	0	0	0	0	0
	Запослени	0	0	0	0	0	0	0	0	0	0	0	0	0	0	0	0	0	0	0	0	0	0	0	0
	2. Постављена лица	0	0	0	0	0	0	0	0	0	0	0	0	0	0	0	0	0	0	0	0	0	0	0	0
	Запослени	0	0	0	0	0	0	0	0	0	0	0	0	0	0	0	0	0	0	0	0	0	0	0	0
	3. Постављена лица	0	0	0	0	0	0	0	0	0	0	0	0	0	0	0	0	0	0	0	0	0	0	0	0
	Запослени	0	0	0	0	0	0	0	0	0	0	0	0	0	0	0	0	0	0	0	0	0	0	0	0
8	Укупно за све кориснике буџета који се финансирају са економских класификација 411 и 412	190	35	225	15	3	18	205	38	243	209	34	243	27	20	47	18	19	20	236	34	270			
	Изабрана лица	0	0	0	0	0	0	0	0	0	0	0	0	0	0	0	0	0	0	0	0	0	0	0	0
	Постављена лица	0	0	0	0	0	0	0	0	0	0	0	0	0	0	0	0	0	0	0	0	0	0	0	0
	Запослени	190	35	225	15	3	18	205	38	243	209	34	243	27	20	47	18	19	20	236	34	270			







Табела 2.

Редни број	Директни и индиректни корисници буџетских средстава локалне власти	Маса средстава за плате исплаћена за период I-X 2021. године и планирана професија за период XI-XII прена Одлуци о буџету ЈЛС за 2021. годину на економским класификацијама 411 и 412																
		Учешни број изв. у октобру 2021. године из мјесца 01	Маса средстава за плате из мјесца 01	Учешни број изв. у октобру 2021. године из мјесца 04	Маса средстава за плате из мјесца 04	Учешни број изв. у октобру 2021. године из мјесца 05-08	Маса средстава за плате из мјесца 05-08	Учешни број изв. у октобру 2021. године из мјесца 01	Маса средстава за плате из мјесца 01	Учешни број изв. у октобру 2021. године из мјесца 04	Маса средстава за плате из мјесца 04	Учешни број изв. у октобру 2022. године из мјесца 01	Маса средстава за плате из мјесца 01	Учешни број изв. у октобру 2022. године из мјесца 04	Маса средстава за плате из мјесца 04	Учешни број изв. у октобру 2022. године из мјесца 05-08	Маса средстава за плате из мјесца 05-08	
1	Органи и службе локалне власти	0	0	0	0	0	0	0	0	0	0	0	0	0	0	0	0	
1	Изабрана лица	0	0	0	0	0	0	0	0	0	0	0	0	0	0	0	0	
	Посталска лица	0	0	0	0	0	0	0	0	0	0	0	0	0	0	0	0	
	Замосци	0	0	0	0	0	0	0	0	0	0	0	0	0	0	0	0	
2	Уставне судије	0	0	0	0	0	0	0	0	0	0	0	0	0	0	0	0	
	Посталска лица	0	0	0	0	0	0	0	0	0	0	0	0	0	0	0	0	
	Замосци	0	0	0	0	0	0	0	0	0	0	0	0	0	0	0	0	
3	Остале установе из области јавних служби које се финансирају из буџета (инвестиционе установе):	0	0	0	0	0	0	0	0	0	0	0	0	0	0	0	0	
	Посталска лица	0	0	0	0	0	0	0	0	0	0	0	0	0	0	0	0	
	Замосци	0	0	0	0	0	0	0	0	0	0	0	0	0	0	0	0	
4	Локалне власти	0	0	0	0	0	0	0	0	0	0	0	0	0	0	0	0	
	Посталска лица	0	0	0	0	0	0	0	0	0	0	0	0	0	0	0	0	
	Замосци	0	0	0	0	0	0	0	0	0	0	0	0	0	0	0	0	
5	Месне заједнице	0	0	0	0	0	0	0	0	0	0	0	0	0	0	0	0	
	Изабрана лица	0	0	0	0	0	0	0	0	0	0	0	0	0	0	0	0	
	Замосци	0	0	0	0	0	0	0	0	0	0	0	0	0	0	0	0	
6	Предшколске установе	243	172.719.888	0	0	0	0	17.948.431	0	0	270	220.350.000	0	0	0	0	0	
	Посталска лица	243	172.719.888	0	0	0	0	17.948.431	0	0	270	220.350.000	0	0	0	0	0	
	Замосци	0	0	0	0	0	0	0	0	0	0	0	0	0	0	0	0	
7	Нове установе и органи (инвестиционе установе и органи):	0	0	0	0	0	0	0	0	0	0	0	0	0	0	0	0	
	Посталска лица	0	0	0	0	0	0	0	0	0	0	0	0	0	0	0	0	
	Замосци	0	0	0	0	0	0	0	0	0	0	0	0	0	0	0	0	
8	Укупно за све поручнике буџета који се финансирају са економских класификација 411 и 412	243	172.719.888	0	0	0	0	17.948.431	0	0	270	220.350.000	0	0	0	0	0	
	Изабрана лица	0	0	0	0	0	0	0	0	0	0	0	0	0	0	0	0	
	Посталска лица	0	0	0	0	0	0	0	0	0	0	0	0	0	0	0	0	
	Замосци	243	172.719.888	0	0	0	0	17.948.431	0	0	270	220.350.000	0	0	0	0	0	

Назив локалне власти

0

**БРОЈ ЗАПОСЛЕНИХ ЧИЈЕ СЕ ПЛАТЕ ФИНАНСИРАЈУ ИЗ БУЏЕТА СА ОСТАЛИХ ЕКОНОМСКИХ  
КЛАСИФИКАЦИЈА У 2022. ГОДИНИ**

**Табела 3.**

Ред.бр.	Назив корисника чије се плате у 2022. години финансирају из буџета на осталим економским класификацијама	Економска класификација (навести која)	Број запослених на неодређено време	Маса средстава за плате запослених на неодређено време	Број запослених на одређено време	Маса средстава за плате запослених на одређено време	Укупан број запослених	Укупна маса средстава за плате запослених у 2022. години
1	2	3	4	5	6	7	8	9 (5+7)
1	ПУ ПОЈЕТАРАЦ	423911			3	180.000	3	180.000
2							0	0
3							0	0
4							0	0
5							0	0
6							0	0
7							0	0
8							0	0
9							0	0
10							0	0
11							0	0
12							0	0
13							0	0
14							0	0
15							0	0
16							0	0
17							0	0
18							0	0
19							0	0
20			0	0	3	180.000	3	180.000

## ПЛАНИРАНА СРЕДСТВА НА ЕКОНОМСКОЈ КЛАСИФИКАЦИЈИ 416 У 2022. ГОДИНИ

Ред.бр.	Директни и индиректни корисници буџетских средстава локалне власти	2021				2022					
		Планирана средства у 2021. години на економској класификацији 416		Исплаћена средства у 2021. години на економској класификацији 416		Планирана средства у 2022. години на економској класификацији 416		Укупан број запослених за који су исплаћена средства по другом основу у 2021. години		Укупан број запослених за који су исплаћена средства по другом основу у 2022. години	
		Јубиларне награде	Други основ (навести који):	Јубиларне награде	Други основ (навести који):	Јубиларне награде	Други основ (навести који):	Укупан број запослених за који су исплаћена средства за јубиларне награде у 2021. години	Укупан број запослених за који су исплаћена средства по другом основу у 2021. години	Укупан број запослених за који су исплаћена средства за јубиларне награде у 2022. години	Укупан број запослених за који су исплаћена средства по другом основу у 2022. години
1	2	3	4	5	6	7	8	9	10	11	12
1	Органи и службе локалне власти										
2	Установе културе										
3	Остале установе из области јавних служби које се финансирају из буџета (навести назив):	0	0	0	0	0	0	0	0	0	0
1.											
2.											
3.											
4.											
5.											
4	Дирекције основане од стране локалне власти										
5	Месне заједнице										
6	Предшколске установе	3.200.000		2.342.926		19		2.500.000		21	
1.	Нове установе и органи (навести назив):	0	0	0	0	0	0	0	0	0	0
2.											
3.											
4.											
8	Укупно за све кориснике буџета	3.200.000	0	2.342.926	0	19		2.500.000	0	21	0

Назив локалне власти 0

ИСПЛАЋЕНА СРЕДСТВА НА ЕКОНОМСКИМ КЛАСИФИКАЦИЈАМА 413 – 416 У 2021. ГОДИНИ И ПЛАНИРАНА У 2022. ГОДИНИ

Табела 7.		2021					2022		
		413	414	415	416	413	414	415	416
Ред.бр.	Директни и индиректни корисници буџетских средстава локалне власти								
1	2	11	12	13	14	15	16	17	18
1	Органи и службе локалне власти								
2	Установе културе								
3	Остале установе из области јавних служби које се финансирају из буџета (навести назив):	0	0	0	0	0	0	0	0
	1.								
	2.								
	3.								
	4.								
	5.								
4	Дирекције основане од стране локалне власти								
5	Месне заједнице								
6	Предшколске установе		270.101	8.356.229	2.342.926		1.600.000	10.000.000	2.500.000
	Нове установе и органи (навести назив):	0	0	0	0	0	0	0	0
	1.								
	2.								
	3.								
	4.								
8	Укупно за све кориснике буџета	0	270.101	8.356.229	2.342.926	0	1.600.000	10.000.000	2.500.000

БРОЈ ЗАПОСЛЕНИХ НА НЕОДРЕЂЕНО И ОДРЕЂЕНО ВРЕМЕ ПО КВАРТАЛИМА У 2022. ГОДИНИ

Табела 8.

Ред. бр.	Дворести и индустријски корисници бумеских средстава локалне власти	Број ИЗАБРАНИ Х који је радно на дан 01.01.2022	Број ПОСТАВЉЕ НИХ који је радно на дан 01.01.2022	Број НЕОДРЕЂЕНО ВРЕМЕ који је радно 01.01.2022	Број запослених на ОДРЕЂЕНО ВРЕМЕ који је радно 01.01.2022	Број ИЗАБРАНИ Х који је радно на дан 31.03.2022	Број ПОСТАВЉЕ НИХ који је радно на дан 31.03.2022	Број НЕОДРЕЂЕНО ВРЕМЕ који је радно 31.03.2022	Број запослених на ОДРЕЂЕНО ВРЕМЕ који је радно 30.06.2022	Број ИЗАБРАНИ Х који је радно на дан 30.06.2022	Број ПОСТАВЉЕ НИХ који је радно на дан 30.06.2022	Број НЕОДРЕЂЕНО ВРЕМЕ који је радно 30.06.2022	Број запослених на ОДРЕЂЕНО ВРЕМЕ који је радно 30.09.2022	Број ИЗАБРАНИ Х који је радно на дан 30.09.2022	Број ПОСТАВЉЕ НИХ који је радно на дан 30.09.2022	Број НЕОДРЕЂЕНО ВРЕМЕ који је радно 30.09.2022	Број запослених на ОДРЕЂЕНО ВРЕМЕ који је радно 31.12.2022	Број ИЗАБРАНИ Х који је радно на дан 31.12.2022	Број ПОСТАВЉЕ НИХ који је радно на дан 31.12.2022	Број НЕОДРЕЂЕНО ВРЕМЕ који је радно 31.12.2022
1	Органи и службе локалне власти																			
	Уставне културе (шестостило):																			
	1.																			
	2.																			
	3.																			
	4.																			
	5.																			
	Остале установе културе:																			
	Остале установе и области јавних служби које се финансирају из буџета (шестостило):																			
	1.																			
	2.																			
	3.																			
	4.																			
	5.																			
	Укупно остале установе:																			
4	Месне заједнице				207															
5	Предшколске установе																			
6	Укупно за све коришћене бунети				35															

\*\*\* Напомена: ПО ПОГРЕШНИ ДОДАТИ РЕШЕЊЕ У ТРБСНИ

